

# Revisar lista de asistentes a una reunión Zoom

DONDE TÚ VAS, TODO

**CANVAS**

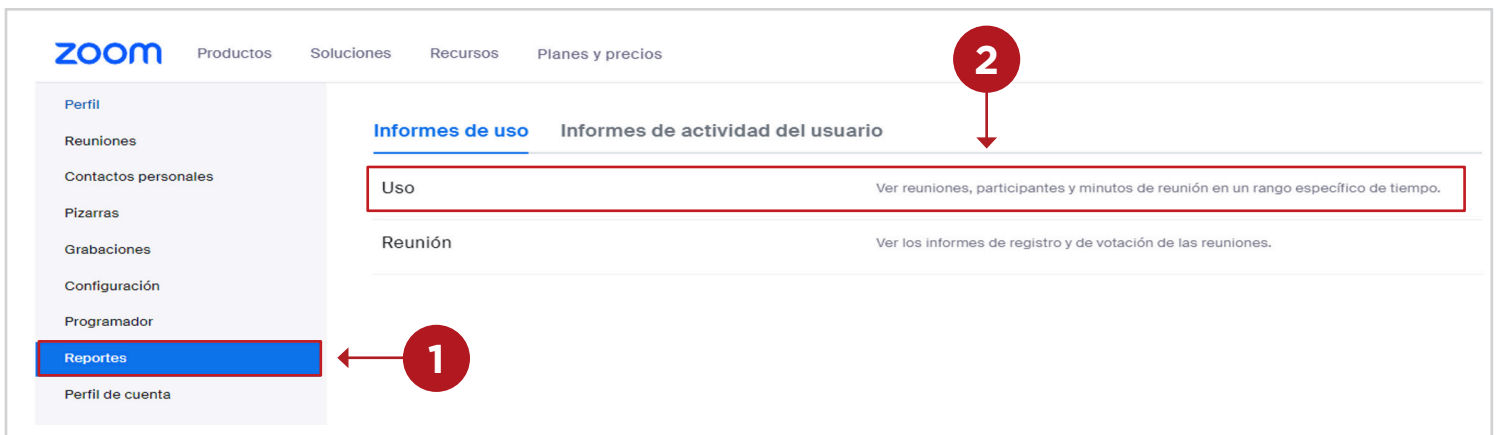


LA MEJOR PLATAFORMA VIRTUAL

# Revisar lista de asistentes a una reunión Zoom

En ocasiones se requiere de revisar el listado de asistentes a una reunión Zoom de un curso, para ello deberá ir a la versión web de Zoom (<https://zoom.us/>), e iniciar sesión con su credencial institucional **xxxx@uandresbello.edu**.

Una vez que ha ingresado exitosamente en Zoom, debe ir a la opción Reportes **(1)** y hacer clic en el Informe de Uso **(2)**

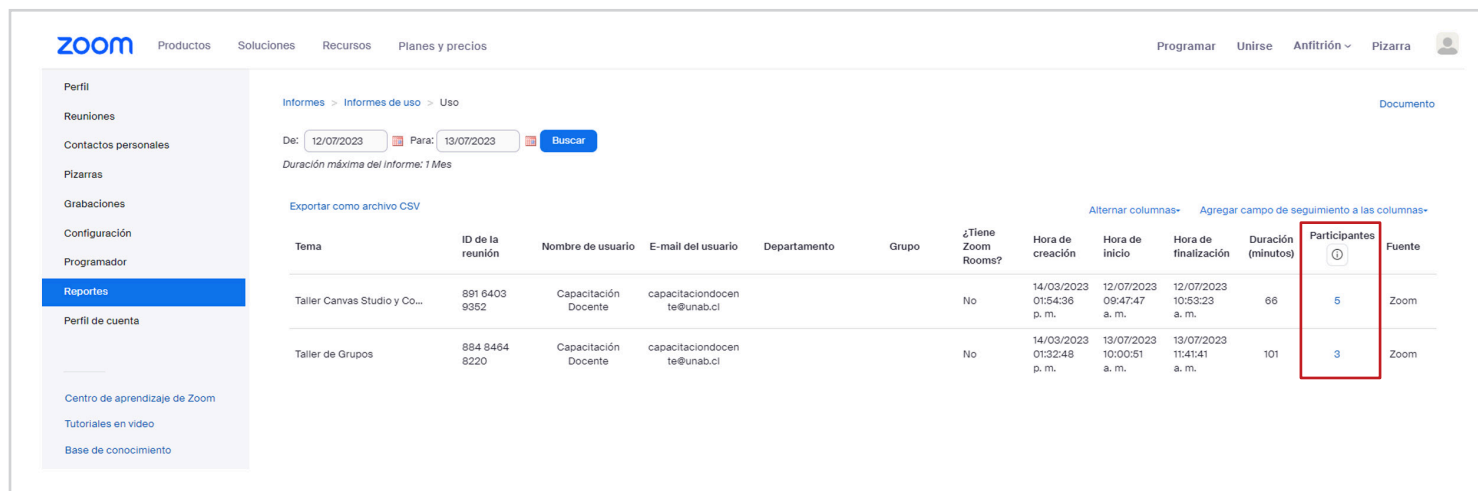


Zoom le mostrará por defecto los informes del día anterior al actual, por ejemplo, en imagen de referencia vemos que es del 12/07/2023 Para 13/07/2023.

La herramienta Zoom, muestra únicamente la reportería de hasta 30 días entre ambos cuadros de selección de fecha. Es decir, si busco el listado de asistentes de la fecha 30 de mayo, debo seleccionar De: 30/05/2023 Para: 30/06/2023.

Tema	ID de la reunión	Nombre de usuario	E-mail del usuario	Departamento	Grupo	¿Tiene Zoom Rooms?	Hora de creación	Hora de inicio	Hora de finalización	Duración (minutos)	Participantes	Fuente
Taller Canvas Studio y Co...	891 6403 9352	Capacitación Docente	capacitaciondocente@unab.cl			No	14/03/2023 01:54:36 p. m.	12/07/2023 09:47:47 a. m.	12/07/2023 10:53:23 a. m.	66	5	Zoom
Taller de Grupos	884 8464 8220	Capacitación Docente	capacitaciondocente@unab.cl			No	14/03/2023 01:32:48 p. m.	13/07/2023 10:00:51 a. m.	13/07/2023 11:41:41 a. m.	101	3	Zoom

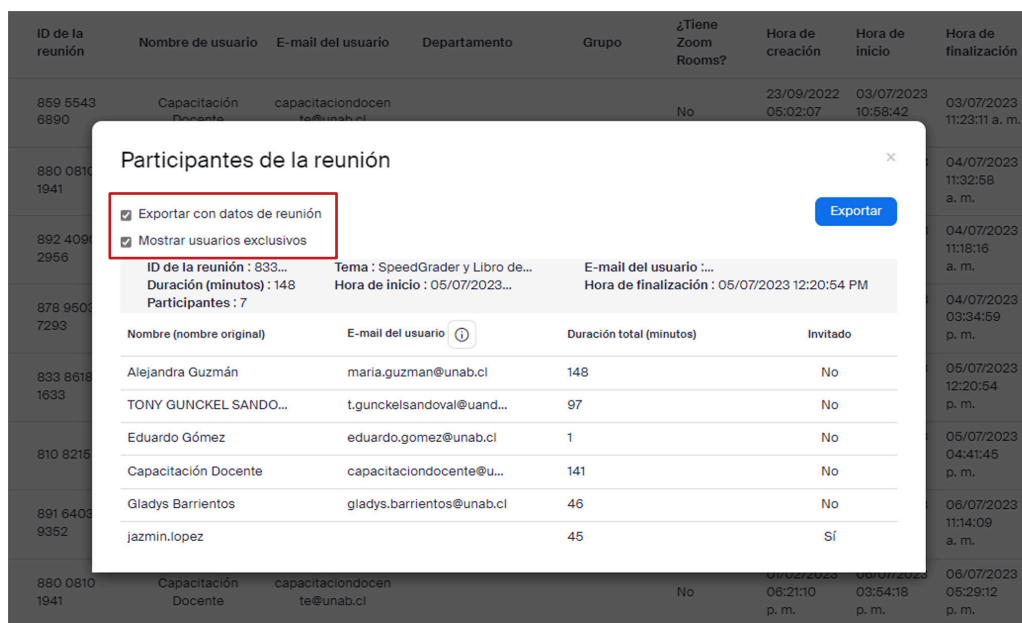
Una vez que identifique la reunión de la cual desea ver el registro, haga clic en el número de participantes de la reunión.



The screenshot shows the Zoom Reports interface. On the left is a sidebar with navigation options: Perfil, Reuniones, Contactos personales, Pizarras, Grabaciones, Configuración, Programador, Reportes (highlighted), and Perfil de cuenta. Below these are links for Centro de aprendizaje de Zoom, Tutoriales en video, and Base de conocimiento. The main area displays a table of reports with columns: Tema, ID de la reunión, Nombre de usuario, E-mail del usuario, Departamento, Grupo, ¿Tiene Zoom Rooms?, Hora de creación, Hora de inicio, Hora de finalización, Duración (minutos), Participantes, and Fuente. Two meetings are listed: 'Taller Canvas Studio y Co...' with 5 participants and 'Taller de Grupos' with 3 participants. The 'Participantes' column is highlighted with a red box.

Tema	ID de la reunión	Nombre de usuario	E-mail del usuario	Departamento	Grupo	¿Tiene Zoom Rooms?	Hora de creación	Hora de inicio	Hora de finalización	Duración (minutos)	Participantes	Fuente
Taller Canvas Studio y Co...	891 6403 9352	Capacitación Docente	capacitaciondocente@unab.cl			No	14/03/2023 01:54:36 p. m.	12/07/2023 09:47:47 a. m.	12/07/2023 10:53:23 a. m.	66	5	Zoom
Taller de Grupos	884 8464 8220	Capacitación Docente	capacitaciondocente@unab.cl			No	14/03/2023 01:32:48 p. m.	13/07/2023 10:00:51 a. m.	13/07/2023 11:41:41 a. m.	101	3	Zoom

Se habilitará una ventana emergente en la cual deberá seleccionar las opciones indicadas.



The screenshot shows a modal window titled 'Participantes de la reunión'. It has two checked options: 'Exportar con datos de reunión' and 'Mostrar usuarios exclusivos'. Below these options, it displays meeting details: ID de la reunión: 833..., Tema: SpeedGrader y Libro de..., E-mail del usuario: ..., Duración (minutos): 148, Hora de inicio: 05/07/2023..., Hora de finalización: 05/07/2023 12:20:54 PM, and Participantes: 7. A table lists the participants with columns: Nombre (nombre original), E-mail del usuario, Duración total (minutos), and Invitado.

Nombre (nombre original)	E-mail del usuario	Duración total (minutos)	Invitado
Alejandra Guzmán	maria.guzman@unab.cl	148	No
TONY GUNCKEL SANDO...	t.gunckelsandoval@uand...	97	No
Eduardo Gómez	eduardo.gomez@unab.cl	1	No
Capacitación Docente	capacitaciondocente@u...	141	No
Gladys Barrientos	gladys.barrientos@unab.cl	46	No
jazmin.lopez		45	Sí

El reporte agregará los datos de ID, Tema, hora de inicio, finalización, número de participantes, etc. Haga clic en el botón **Exportar**.

ID de la reunión	Nombre de usuario	E-mail del usuario	Departamento	Grupo	¿Tiene Zoom Rooms?	Hora de creación	Hora de inicio	Hora de finalización
859 5543 6890	Capacitación Docente	capacitaciondocente@unab.cl			No	23/09/2022 05:02:07	03/07/2023 10:58:42	03/07/2023 11:23:11 a. m.
880 0810 1941	Capacitación Docente	capacitaciondocente@unab.cl			No	06/07/2023 06:21:10 p. m.	06/07/2023 03:54:18 p. m.	04/07/2023 11:32:58 a. m.
892 409 2956								04/07/2023 11:18:16 a. m.
878 950 7293								04/07/2023 03:34:59 p. m.
833 861 1633								05/07/2023 12:20:54 p. m.
810 821 5								05/07/2023 04:41:45 p. m.
891 640 9352								06/07/2023 11:14:09 a. m.
880 0810 1941	Capacitación Docente	capacitaciondocente@unab.cl			No	06/07/2023 06:21:10 p. m.	06/07/2023 03:54:18 p. m.	06/07/2023 05:29:12 p. m.

El formato de descarga es en formato CSV.

	A	B	C	D	E	F	G	H	I	J	K
1	ID de la reunión,Tema,Hora de inicio,Hora de finalización,E-mail del usuario,Duración (minutos),Participantes,										
2	83386181633,SpeedGrader y Libro de Calificaciones ,05/07/2023 09:53:06 AM,05/07/2023 12:20:54 PM,capacitaciondocente@unab.cl,148,7,										
3											
4	Nombre (nombre original),E-mail del usuario,Duración total (minutos),Invitado										
5	Alejandra Guzmán,maria.guzman@unab.cl,148,No										
6	TONY GUNCKEL SANDOVAL,t.gunckelsandoval@uandresbello.edu,97,No										
7	Eduardo Gómez,eduardo.gomez@unab.cl,1,No										
8	Capacitación Docente,capacitaciondocente@unab.cl,141,No										
9	Gladys Barrientos,gladys.barrientos@unab.cl,46,No										
10	jazmin.lopez,,45,Sí										
11											
12											

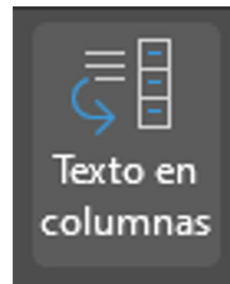
# Separar los datos por columna

De forma que el reporte tenga mayor claridad y comprensión en su visualización, usted puede separar los datos por columna, para ello debe seguir los siguientes pasos:

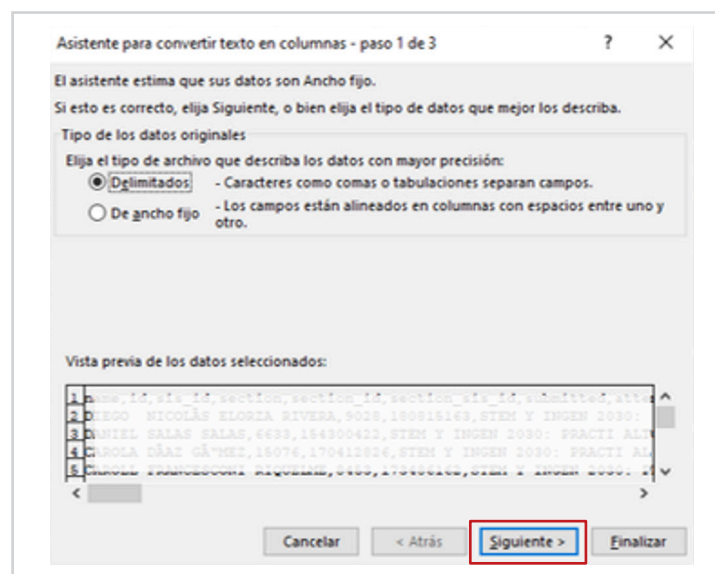
1. Seleccione la primera columna de su Excel, haciendo clic en la **columna A**.



2. Luego debe hacer clic en menú Datos y hacer clic en botón **Texto en columnas**.



3. Deberá seleccionar la opción Delimitados, realice el Clic en botón **Siguiente**.



4. Seleccione la opción “Coma” y haga clic en **Finalizar**.

Asistente para convertir texto en columnas - paso 2 de 3

Esta pantalla le permite establecer los separadores contenidos en los datos. Se puede ver cómo cambia el texto en la vista previa.

**Separadores**

☒ Tabulación

☐ Punto y coma

☒ Coma

☐ Espacio

☐ Otro:

☐ Considerar separadores consecutivos como uno solo

Calificador de texto:

**Vista previa de los datos**

name	id	sis_id	section
NIEGO NICOLÁS ELORIA RIVERA	3020	180816143	STEM Y INGEN 2030:
DANIEL SALAS SALAS	4693	184300422	STEM Y INGEN 2030:
CAROLA DÍAZ GÁMEZ	18076	170412826	STEM Y INGEN 2030:
CAROLL FRANCESCO RIQUELME	3453	173496162	STEM Y INGEN 2030:

Cancelar < Atrás **Siguiente >** **Finalizar**

5. Por último, los datos separados por coma, ahora los visualizará separados por columna.

	A	B	C	D	E	F	G	H	I	J	K	L	M	N	O	P	Q	R	S	T	U
1	name	id	sis_id	section	section_id	section_sis	submitted	attempt	158318: PERT 0.0	158319: CALI 0.0	158320: NAV 0.0	158321: NIVE 0.0	158322: SUGI 0.0	n correct	n incorrect	score					
2	NIEGO NICO	3020	180816143	STEM Y INGE	14175		2023-02-02 0	1	6 0.0	6 0.0	6 0.0	7 0.0	Excelente ex 0.0		1	4 0.0					
3	DANIEL SALA	4693	184300422	STEM Y INGE	14175		2023-01-31 2	1	7 0.0	7 0.0	7 0.0	7 0.0	Excelente cu 0.0		1	4 0.0					
4	CAROLA DÍAZ	18076	170412826	STEM Y INGE	14175		2023-01-31 1	1	7 0.0	6 0.0	6 0.0	6 0.0	0.0		1	4 0.0					
5	CAROLL FRAN	3453	173496162	STEM Y INGE	14175		2023-01-31 0	1	7 0.0	7 0.0	7 0.0	7 0.0	Los conceptu 0.0		1	4 0.0					
6	FRANCISCO J	6679	133526731	STEM Y INGE	14175		2023-01-30 2	1	7 0.0	7 0.0	7 0.0	7 0.0	No poseo su 0.0		1	4 0.0					
7	DAIME ANDR	12837	159187646	STEM Y INGE	14175		2023-01-29 1	1	7 0.0	7 0.0	7 0.0	7 0.0	0.0		1	4 0.0					
8	JOSE LUIS M	983	123826647	STEM Y INGE	14175		2023-01-29 0	1	7 0.0	7 0.0	7 0.0	7 0.0	bien 0.0		1	4 0.0					
9	MICHAEL DE	6658	255529900	STEM Y INGE	14175		2023-01-27 1	1	7 0.0	7 0.0	7 0.0	7 0.0	Buen curso. 0.0		1	4 0.0					
10	NATHALIE V	3506	161345406	STEM Y INGE	14175		2023-01-27 0	1	5 0.0	7 0.0	7 0.0	7 0.0	0.0		1	4 0.0					

