

Cómo puedo modificar una Calificación ya publicada

DONDE TÚ VAS, TODO

CANVAS



LA MEJOR PLATAFORMA VIRTUAL

Tabla de contenido

Modificar una Calificación asociada a una rúbrica	3
Modificar Calificación sin rúbrica	6
Ingresar la Calificación a través de la Bandeja de Información de las Calificaciones	8



Cómo puedo modificar una Calificación ya publicada

Puede ocurrir que como docente usted requiera cambiar en el Libro de Calificaciones una nota que ya había colocado a uno o una estudiante, ya sea porque se revisó y corrigió algún error al calificar o porque cambió la escala para un caso particular u otra situación no generalizable a todo el curso.

Modificar una Calificación asociada a una rúbrica

Para modificar una calificación que ya está en el Libro de Calificaciones y que está asociada a una rúbrica, haga clic en la celda **(1)** de la tarea para su Calificación y luego en la flecha de la derecha **(2)**. En estos casos, usted debe cambiar manualmente la Calificación y actualizar a la correcta siguiendo el procedimiento de este tutorial.



Al hacer clic en la flecha indicada se desplegará a la derecha un cuadro **(3)** con el nombre del o la estudiante a quien quiere cambiar la nota.

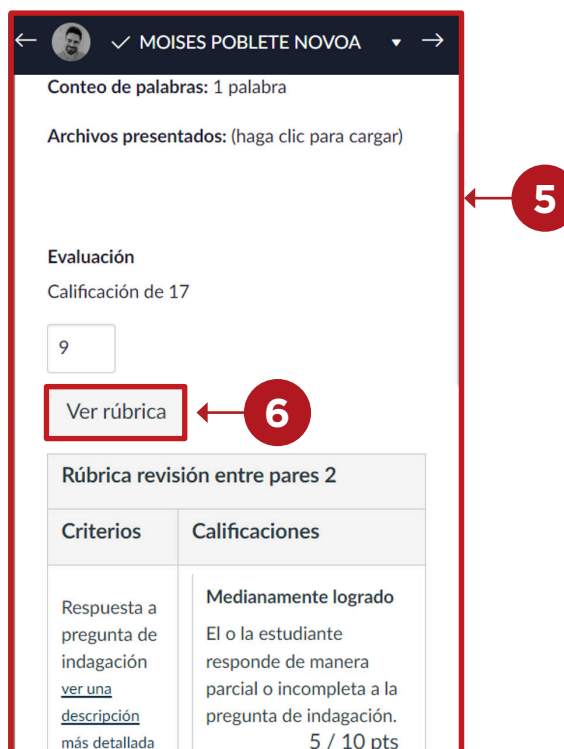


Dentro de ese recuadro aparecerá SpeedGrader **(4)**.



Una vez que haga clic sobre SpeedGrader se desplegará éste completo, incluyendo la entrega del estudiante (a la izquierda) como la rúbrica y espacio de Calificación y comentarios a la derecha **(5)**.

Para modificar el puntaje de la rúbrica, y así cambiar la nota asignada, debe hacer clic en Ver rúbrica **(6)** y esta se desplegará con las marcas que había realizado anteriormente.



Debe volver a marcar los niveles de logro correspondientes en la rúbrica **(7)** y luego hacer clic en Guardar **(8)**.

Ortografía	2 pts. Sin faltas de ortografía	1 pts. Con 1 a 3 faltas de ortografía	0 pts. Con 4 o más faltas de ortografía	2 / 2 pts
Presentación adecuada	5 pts. Totalmente logrado.	3 pts. Medianamente logrado	0 pts. No logrado	5 / 5 pts
Puntos totales: 12 de 17				

8 Guardar Cancelar

Al hacer clic en guardar la rúbrica, se actualizará el puntaje de la Calificación **(9)** -antes tenía 9, ahora tendrá 12 puntos- con lo que la nota del Libro de Calificaciones se actualizará automáticamente **(10)**.

Evaluación
Calificación de 17

12 **9**

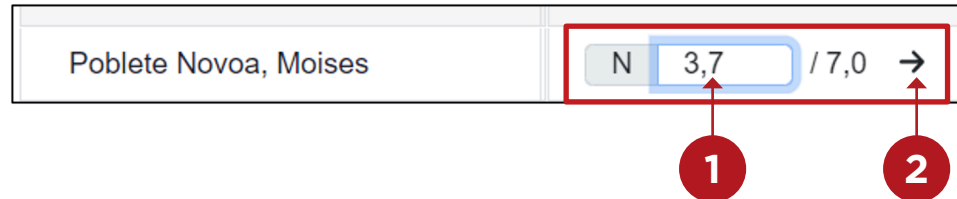
Ver rúbrica

Poblete Novoa, Moises	4.8 10
-----------------------	---------------

NOTA: es importante que, al realizar el cambio en la Calificación, se deje constancia a través de los comentarios al o la estudiante, de manera de explicitar el por qué se hizo dicho cambio, por ejemplo. Debido a una corrección de la tarea o a un error de digitación. En el caso de tratarse de una corrección, se debe volver a retroalimentar la actividad de acuerdo a los aspectos corregidos.

Modificar Calificación sin rúbrica

Para modificar una Calificación que ya está en el Libro de Calificaciones y que no está asociada a una rúbrica, haga clic en la celda **(1)** de la tarea para su Calificación y luego en la flecha de la derecha **(2)**.



Al hacer clic en la flecha indicada se desplegará a la derecha un cuadro **(3)** con el nombre del o la estudiante a quien quiere cambiar la nota.

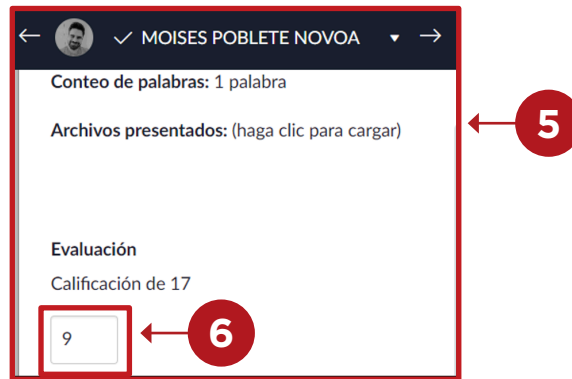



Dentro de ese recuadro aparecerá SpeedGrader **(4)**.



Una vez que haga clic sobre SpeedGrader se desplegará este completo, incluyendo la entrega del estudiante (a la izquierda) como la rúbrica y espacio de Calificación y comentarios a la derecha **(5)**.

Para modificar el puntaje de la tarea, y así cambiar la nota asignada, debe hacer clic en el recuadro bajo Calificación de... **(6)** y ahí proceder a modificar el puntaje obtenido.



←  ✓ MOISES POBLETE NOVOA →

Conteo de palabras: 1 palabra

Archivos presentados: (haga clic para cargar) **5**

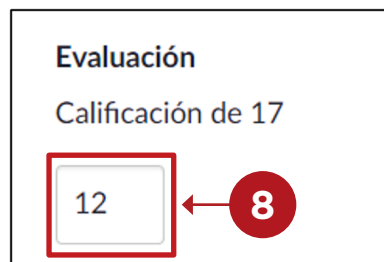
Evaluación

Calificación de 17

9 **6**

Una vez que ha modificado el puntaje, debe hacer clic en Entregar **(7)**.

Al hacer clic en entregar se guardará el nuevo puntaje **(8)** -antes tenía 9, ahora tendrá 12 puntos- con lo que la nota del Libro de Calificaciones se actualizará automáticamente **(9)**.



Evaluación

Calificación de 17

12 **8**

Poblete Novoa, Moises	4.8 9
-----------------------	--------------

Ingresar la Calificación a través de la Bandeja de información de las Calificaciones

Las calificaciones también pueden ingresarse en la **Bandeja de información de las Calificaciones** según la configuración de la visualización de las Calificaciones de la tarea. Para abrir la bandeja, haga clic en la celda de una tarea para un o una estudiante y haga clic en el icono de **Bandeja de información de las Calificaciones (1)**.

Se desplegará a la derecha una ventana **(2)** para su estudiante con el campo **Calificación (3)**, ingrese y modifique la Calificación para el o la estudiante.

Para pasar al siguiente estudiante, haga clic en el icono de la flecha **(4)**.

Estudiante	
	Examen 1 Historia de Chile De 7 Pts
Cortes Castillo, Mabel Tatiana	-
Figueroa Ortiz, Fabian Alejandro	N 5,8

×

Avatar

FABIAN ALEJANDRO FIGUEROA ORTIZ

Examen 1 Historia de Chile

SpeedGrader

Calificación de 7.00

N 5.8

Importante: Recuerde que al modificar una Calificación en el libro de Canvas siempre quedará registro en “Historial de cambios”. No obstante, es muy importante que usted señale dicho cambio y sus motivos en los comentarios al o la estudiante, dentro de SpeedGrader.